

LES SECTEURS D'ACTIVITÉ



PROD. & DISTRIBUTION ÉLECTRICITÉ, GAZ, VAPEUR & AIR
CONDITIONNÉ

Tissu économique



COMMENT **ÉVOLUE L'EMPLOI** DE CE SECTEUR ?






ÉVOLUTION DE L'EMPLOI DE 2010 À 2022, EN BASE 100 EN 2010

Entre 2010 et 2022, l'emploi de ce secteur a évolué de

+ 15,3 %

(+ 2,2 % tous secteurs)

 Production et distribution d'électricité, de gaz, de vapeur et d'air conditionné
 Secteur secondaire
 Tous secteurs



+ 0,2 %


en moyenne par an par rapport à 2015

(+ 0,6 % tous secteurs)

ÉVOLUTION DE L'EMPLOI DE 2010 À 2022 PAR DÉPARTEMENT

Entre 2010 et 2022, l'emploi de ce secteur a évolué de **+ 34,8 %** dans le département "Indre-et-Loire" (+ 15,3 % tous départements)



 Source : Insee - Estel.